

APPLE WATCH

PURCHASE BUSINESS MODEL



買取専門店 大吉 様

AppleWatch 買取セミナー

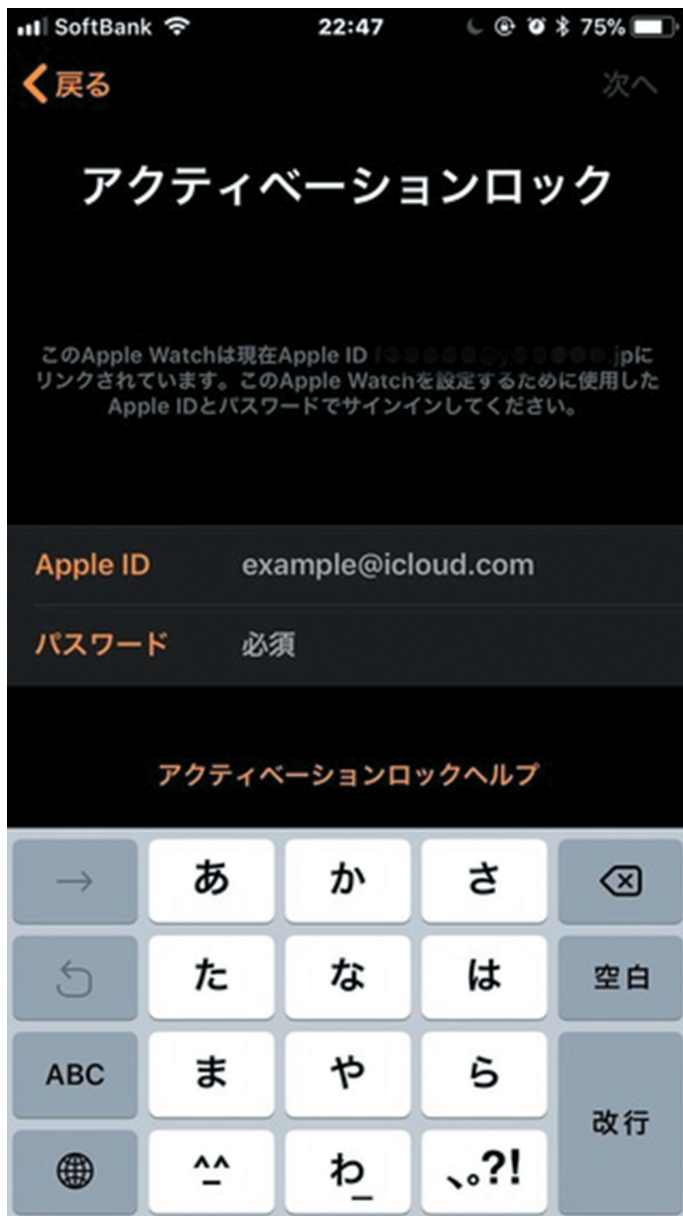


株式会社リユース

第1章 Apple Watch 買取

最大の注意ポイント

iPhone を近づけて、ペアリングできるか確認！



Apple Watch にも、iPhone や iPad と同様に「アクティベーションロック」が存在します。

アクティベーションロックが解除されていない Apple Watch は、初期設定を行う際にそれまで使用していた Apple ID とパスワードの入力が必要となり、**新たなユーザーが使用することができなくなります。**(Apple ID 残、ジャンク品としての買取となります)

ペアリングエラーは NG !

第1章 Apple Watch 買取

Apple Watch 買取手順



ハードの状態（外見）

付属品あるか、本体傷の確認



ソフトの状態（契約内容）

- ・利用制限確認は関係ないので、チェック不要
- ・セルラー版の場合は、必ずキャリアショップでモバイル通信契約（ドコモの場合：500円/月）を解約・解除してもらう



機種名から価格検索

型番確認→リユースシステム 売却額確認



検品（ペアリング解除確認）

※ iPhone が必要



買取金額の提示

店舗様の利益を差し引いて金額提示



中古携帯システム
携帯電話・スマートフォン
Produced by REUSE

カテゴリ一覧 ログイン
ダウンロード お問い合わせ

トップページへ 査定履歴 査定集計 本部売渡

査定する商品を検索してください。

(キャリア) (メーカー) A2095 検索

ジャンク携帯 iPhone 12 Pro iPhone 12 iPhone 11 Pro MAX iPhone 11 Pro
iPhone 11 iPhone SE(第2世代) iPhone XR iPhone Xs Max iPhone Xs
iPhone X iPhone 8 Plus iPhone 8 iPhone 7 Plus
iPhone 7 iPhone 6s Plus iPhone 6s iPhone SE
iPad タブレット XPERIA GALAXY
appleWatch

キャリア	機種名	メーカー	シリーズ	通称
買取	Apple Watch Series 5 44mm GPS+Cellular ステ	apple	Apple Watch	Apple Watch
買取	Apple Watch Series 5 44mm GPS+Cellular アル	apple	Apple Watch	Apple Watch
買取	apple Watch Series5 ジャンク	apple		A2092A,A2093,2094,A2095

前へ 1 次へ 3件中1-3件

第1章 Apple Watch 買取

Apple Watch ハードの状態

付属品

Apple Watch 5



本体、バンド、ケーブル、AC アダプタ

Apple Watch 6



本体、バンド、ケーブル

セルラー版 or GPS 版



外観の違いで確認します。

上がセルラー版、下が GPS 版です。

デジタルクラウンが赤くデザインされているのに対して GPS 版は本体の色に合わせた色になっています。

セルラー版のほうが約 5 千～1 万円相場が高い。

本体サイズ

44mm ケース



977 平方ミリ
メートルの
表示領域

40mm ケース



759 平方ミリ
メートルの
表示領域

44 mm と 40 mm の 2 つのサイズ

シリーズによって人気サイズがありますので、一概に大きいほうが高いわけではありません。

シリーズ 3 以前のモデルは 42mm と 38mm になります。

第1章 Apple Watch 買取

Apple Watch ハードの状態

ケースの素材



現在ケース（時計のフレーム）はアルミケース、ステンレススチール、チタニウム、セラミックの4種類があります。


シリーズは同じでもここで金額差があります。



左：ステンレス 右：アルミ

見た目がわからなくても、型番検索すれば、ケースは判別できます。

Apple Watchモデル別価格表 (2019年9月現在)






第1章 Apple Watch 買取

Apple Watch ソフトの状態

通信契約の解約 セルラー版のみ

- アップルウォッチは利用制限確認（○▲×）は関係ないので、チェック不要
- セルラー版の場合は、必ずキャリアショップでモバイル通信契約を解約・解除してもらう



キャリア	通信料金
	500 円 / 月
	350 円 / 月
	350 円 / 月

通信契約の解約方法

通信契約が残っている場合、次の利用者が通信契約が出来ません。また、残っているかどうかは初期化後は本体で確認ができませんので、買取前にお客様に「通信契約が解約されたか？」と確認して、解除されているか確認してください。

※初期化前であれば、設定→モバイル通信で確認してください。

解約方法は、契約者様で各キャリアショップでの手続きとなります。

解約されているかわからない場合は、GPS モデル（買取金額を下げる）としての買取。

第1章 Apple Watch 買取

機種名から価格検索

アップルウォッチは本体裏面にシリーズ名が記載されていますが、正確に調べるにはバンドをはずした側面に記載されている「型番」or「モデル番号」を調べることで、より正確に商品特定が可能になり、価格検索できます。

本体外装で確認する方法



本体裏面にシリーズやサイズ等記載有り

① 背面のバンドリリースボタンを押す

② ①を押しながら、バンドを横にスライドし取り外します

バンドを外した部分に記載された、「A0000」等のモデル番号を確認します。

(携帯買取査定システムでは、モデル番号の入力による検索が可能です)

本体設定画面で確認する方法



デジタルクラウンを押す

Apple Watch アプリ一覧から、設定 App を開く

「一般」>「情報」の順にタップする

モデルやバージョン、通信状態等の確認ができます。
画面上で「モデル」をタップすると、「M」で始まる部品番号が「A」で始まる「型番」に切り替わります。

Apple Watch 機種情報

ケース材質	ケース色		サイズ	ベルト	型番	モデル番号
アルミニウム	シルバー	GPS	38mm	フォッグススポーツバンド	MQKU2J/A	A1858
アルミニウム	スペースグレイ	GPS	38mm	ブラックススポーツバンド	MQKV2J/A	A1858
アルミニウム	スペースグレイ	GPS	38mm	グレイスポーツバンド	MR352J/A	A1858

第1章 Apple Watch 買取

機種名から価格検索

型番検索で業者買取保証額・ヤフオク相場等の確認ができます。

査定する商品を検索してください

(キャリア) (メーカー) **A2095** 検索

ジャンク携帯

iPhone 12 Pro iPhone 12 iPhone 11 Pro MAX iPhone 11 Pro

iPhone 11 iPhone SE(第2世代) iPhone XR iPhone Xs Max iPhone Xs

iPhone X iPhone 8 Plus iPhone 8 iPhone 7 Plus

iPhone 7 iPhone 6s Plus iPhone 6s iPhone SE

iPad タブレット XPERIA GALAXY

appleWatch

モデル番号で検索可能

キャリア	機種名	メーカー	シリーズ	通称
買取	Apple Watch Series 5 44mm GPS+Cellular ステンレス	apple	Apple Watch	Apple Watch
買取	Apple Watch Series 5 44mm GPS+Cellular アルミニウム	apple	Apple Watch	Apple Watch
買取	apple Watch Series5 ジャンク	apple		A2092A,A2093,2094,A2095

前へ 1 次へ 3件中1-3件

ケース素材を確認して、「買取」ボタンを押す

キャリア	なし	発売日	2019/09/20
メーカー	apple	発売価格	77,800円
通称	Apple Watch	シリーズ	Apple Watch

機種名 Apple Watch Series 5 44mm GPS+Cellular ステンレス (単品管理/専用マスタ)

利用制限 ☐ Watch買取手順 ☒ 保証状況・サービス期間

数量 1個

カラー (選択)

ランク **A** (新品・箱) 一般買取23,800円 **B** (中古・箱) 一般買取16,000円 **C** (中古・箱) 一般買取11,600円 **N** (新品) 一般買取30,400円

付属品 ☐ 箱 ☐ 説明書 ☐ 磁気充電ケーブル ☐ USB電源アダプタ

全てをチェックする 全てを解除する

確認事項 ☐ ロック ☐ 保証番号不明 ☐ 水没・他

※該当はチェック

※通話・液晶・端子の不良は、上記確認の「水没・他」にチェックしてください。

備考

OSバージョン

製造番号

相場情報を非表示

リユース買上価格	新品 33,400円	中古最大 26,100円	中古最低保証 26,100円
店舗販売相場	S 42,800円	SA 40,800円	A 37,800円 B 35,800円 C 32,800円
WEB販売相場	S 38,000円	SA 36,000円	A 34,000円 B 32,000円 C 29,000円
店舗在庫			

リユース買上保証額やヤフオク相場を確認して、買取価格の決定

第1章 Apple Watch 買取

検品 ペアリング解除確認

iPhone を近づけて、ペアリングできるか確認！



Apple Watch にも、iPhone や iPad と同様に「**アクティベーションロック**」が存在します。

アクティベーションロックが解除されていない Apple Watch は、初期設定を行う際にそれまで使用していた Apple ID とパスワードの入力が必要となり、**新たなユーザーが使用することができなくなります。**(Apple ID 残、ジャンク品としての買取となります)

ペアリングエラーは NG !

第1章 Apple Watch 買取

① ペアリングの解除

お客様にてペアリング解除・データ消去済みの場合は「③アクティベーションロック解除の確認」へ進みます。

ペアリングされた iPhone が手元にある場合

Apple Watch のペアリングを解除すると、Apple Watch が出荷時の設定に復元されます。

【注意】 Apple Watch の Wallet に Suica を入れている場合は、ペアリングを解除する前に必ず Suica を削除します。

iPhone 上で Watch App を開き、マイウォッチ→「Wallet と Apple Pay」→カードをタップし「情報」タブ内から削除ができます。

1. ペアリングされている iPhone で Apple Watch App を開き、「マイウォッチ」タブをタップします。
2. 画面の上部で Apple Watch の名前をタップし、横の ⓘ をタップします。
3. 「Apple Watch とのペアリングを解除」をタップします。
GPS + Cellular モデルでは、「[キャリア] プランを削除」をタップします。
4. 確認のために、もう一度タップします。
場合によっては、Apple ID のパスワードを入力してアクティベーションロックを無効にする必要があります。
Apple Watch のペアリングが解除されると、「ペアリングを開始」というメッセージが表示されます。

② データの消去

お客様にてペアリング解除・データ消去済みの場合は「③アクティベーションロック解除の確認」へ進みます。

ペアリングされた iPhone が手元にない場合

【注意】

この方法では、Apple Watch 内のデータを消去するのみで、アクティベーションロックは解除されません。

消去後に「③初期設定・アクティベーションロック解除の確認」へ進み、「アクティベーションロック」画面で Apple ID・パスワードを入力し、ロックを解除する必要があります。



1. Apple Watch で、「設定」>「一般」>「リセット」>「すべてのコンテンツと設定を消去」の順にタップします。
2. GPS + Cellular モデルでは、「すべてを消去」を選択してキャリアプランも削除を行います。

第1章 Apple Watch 買取

③ 初期設定・アクティベーションロック解除の確認

1. サイドボタンを押し、Apple Watch の電源を入れます。
2. Apple Watch を iPhone に近づけ、iPhone の画面に「iPhone を使用してこの Apple Watch を設定」が表示されたら、「続ける」をタップしてください。

このメッセージが表示されない場合は、Apple Watch App を開いて「ペアリングを開始」をタップします。

3. iPhone をアニメーションの上にかざします。
4. 「Apple Watch をアップデート」の画面が表示される場合は「今すぐアップデート」をタップします。

5. 「Apple Watch のアクティベート中です。」と表示され、アクティベーションロックの確認が行われます。

※アクティベーションロックが解除されていない場合は「アクティベーション中です。」の後に「アクティベーションロック」の画面が表示され、お客様に Apple ID とパスワードをご入力いただいて解除を行う必要があります。

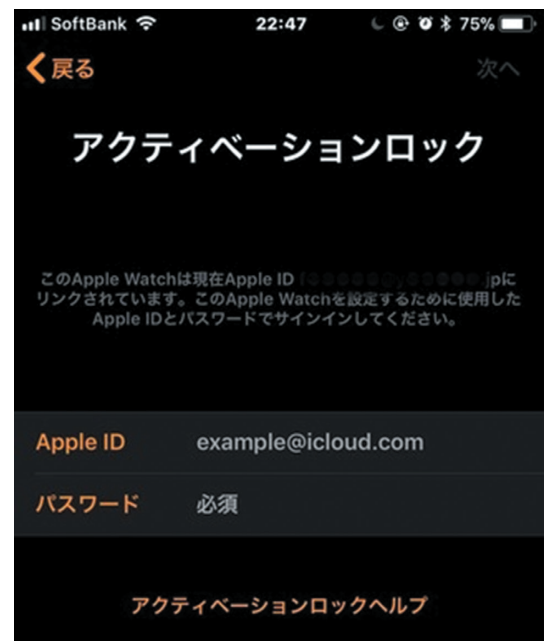
パスワードが不明等で解除ができない場合は、ジャンク品としての買取やご返却をご案内してください。

6. 「今すぐアップデート」をタップした場合は、アクティベーション後にアップデートが始まります。

※バッテリー残量が半分以下の場合、アップデートに長時間かかるケースがあります。

充電しながら作業を行ってください。

7. 「Apple Watch を設定」をタップし、利用規約に「同意する」をタップします。
8. Apple ID の入力画面が現れたら、入力を行わずに「この手順をスキップ」をタップします。
その他、各項目で「この手順をスキップ」「あとで選択」等をタップし、初期設定を完了させます。



第1章 Apple Watch 買取

機種別の判別方法（端末側での確認）

機種別の判別方法（端末側での確認）



背面のバンドリリースボタンを押しながら、
バンドを横にスライドし取り外す



バンドを外した部分に刻印された
「A○○○○」のモデル番号を確認

携帯査定システムでは、モデル番号の入力による検索が可能です。




お客様からのお問い合わせの際は、
背面の刻印にてシリーズ/サイズ等を確認します

機種別の判別方法（「情報」内での確認）

機種別の判別方法（「情報」内での確認）

ペアリングしたiPhone



iPhoneの
「Watch」アプリ



「マイウォッチ」
→ 「一般」 → 「情報」

Apple Watch



Apple Watchの
「設定」



「一般」 → 「情報」

「モデル」にてモデル番号を確認できます。

タップすることで、Aから始まるモデル番号 / Mから始まる部品番号
の切り替えが可能です。

第1章 Apple Watch 買取

チェックに必要なもの

チェックに必要なもの



- ・ 最新バージョンのiOSを搭載したiPhone端末
Watch OS 7 / iOS 14以降に対応するiPhone 6s以降、
Apple IDにサインインしていないものを推奨



- ・ Apple Watch用充電ケーブル

ペアリングとアクティベーションロック

ペアリングとアクティベーションロック

Apple WatchはiPhoneと「ペアリング」を行う事で
設定が完了し使用可能になります。
ペアリング時にApple IDが登録され、
アクティベーションロックが有効になります、



第1章 Apple Watch 買取

ペアリングの解除

ペアリングの解除



ペアリングを行っているiPhoneにて
「ペアリングの解除」を行う事で
・アクティベーションロックの解除
・データの消去
が完了します。

※Apple Watch端末にて初期化を行っても
アクティベーションロックは
解除されませんのでご注意ください。

GPS+Cellular モデルの通信契約解約

GPS+Cellularモデルの通信契約解約のご案内

GPS+Cellularモデルは、キャリア契約により
iPhoneが近くにいる状態での単体通信が可能です。

各社の月額料金

ドコモ	500円/月
au	350円/月
ソフトバンク	350円/月

契約を解除しない場合、
・お客様へ料金が発生し続ける
・赤ロムになる可能性がある
デメリットが残ります。

MVNO（格安SIM）回線キャリアではサービス提供なし

※2021年1月時点

お客様に、契約を解約済みかどうかを確認してください。

※Apple WatchのCellular契約は、IMEIによる利用制限判定ができません。

第1章 Apple Watch 買取

初期設定画面であることを確認する

電源を入れ、画面を確認

新品 / 中古を問わず、
初期設定画面になっていることを確認してお預かりします。
※外箱フィルム未開封品を除く

初期設定画面



ホーム画面や文字盤が表示される場合

電源を入れ、画面を確認

ホーム画面や文字盤が表示されている場合は、
お客様に以下の操作を依頼します。

ホーム画面



お客様へ操作を依頼

ペアリングしているiPhoneにて

- ・キャリアプランの解除/削除 ※Cellularモデルのみ
- ・交通系ICカードの削除 ※使用されている場合
- ・ペアリングの解除

第1章 Apple Watch 買取

キャリアプランの解除方法

キャリアプランの解除方法（au/ソフトバンク）

※ドコモはショップまたは「My docomo」サイトでの解約が必要です。



その後表示される画面に従い、解除手続きを行います。

※詳しくは、キャリアショップまたはサポートへのお問い合わせをご案内してください。

※スタッフによる操作は禁止、必ずお客様に操作をお願いしてください。

交通系 IC カードの削除方法

交通系ICカードの削除

ペアリングされているiPhoneにて
以下の操作を行っていただきます



※スタッフによる操作は禁止、必ずお客様に操作をお願いしてください。

第1章 Apple Watch 買取

ペアリングの解除方法

ペアリングの解除

ペアリングされているiPhoneにて
以下の操作を行っていただきます



※スタッフによる操作は禁止、必ずお客様に操作をお願いしてください。

iPhone からの Apple ID の削除方法

iPhoneからのApple ID削除

ペアリング解除を行わずにApple Watchでの初期化のみを
すでに実行済みの場合は、「探す」アプリよりID削除も可能です。



※スタッフによる操作は禁止、必ずお客様に操作をお願いしてください。

第1章 Apple Watch 買取

タッチパネル等の反応を確認する

タッチパネル等のチェック

タッチ操作 / デジタルクラウン / ボタンの反応を確認します。



「i」をタップ



デジタルクラウン
/ ホームボタン

- ・まんべんなくタッチ
- ・デジタルクラウンを操作
- ・ホームボタンを操作



サイドボタン

サイドボタンを長押しして
電源オフ画面が表示されるか確認

アクティベーションロックの確認

アクティベーション

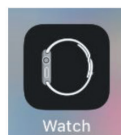
チェック用iPhoneにてペアリングを行い、
アクティベーションロックがかかっていないことを確認します。

「このApple Watchを設定」
メッセージが表示



「続ける」をタップ

メッセージが表示されない場合は
「Watch」アプリにて操作



「ペアリングを開始」をタップ



または「すべてのWatch」
→「Watchを追加」をタップ

第1章 Apple Watch 買取

iPhone とペアリング

アクティベーション

Apple Watchを充電した状態でペアリングを進めます



iPhoneをアニメーションの上にかざす

アニメーションの読み取りができない場合は、「手動でペアリング」をタップ


アップデート

アクティベーション

アップデートを求められた場合は「今すぐアップデート」をタップ



アップデートが必要
(スキップ不可)



アップデートが利用可能
(スキップ可)

アップデートのインストールには、給電およびバッテリー残量50%が必要です。
アップデートには時間がかかるため、事前にお客様にお伝えしてください。

第1章 Apple Watch 買取

新しい Apple Watch として設定

アクティベーション ペアリング後、設定を進めます



「新しいApple Watchとして設定」
をタップ



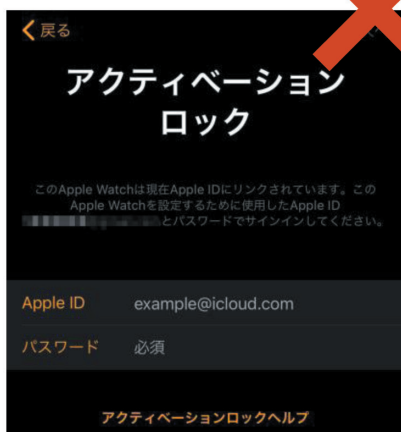
接続中



利用規約に「同意する」
をタップ

アクティベーションロックの画面が表示された場合

アクティベーションロック



これまでの過程でアクティベーションロックの画面が表示された場合は、お客様にApple IDとパスワードを入力していただき、ロックを解除していただく必要があります。

※この際に入力したIDとパスワードはiPhoneにもApple Watchにも保存されません。

パスワードが不明等で解除できない場合は、買取不可またはジャンク買取の対象となります。

第1章 Apple Watch 買取

初期設定の完了

初期設定の完了



パスコードの設定、Appのインストール等の各画面で「あとで設定する」「続ける」等を選択し、初期設定を完了させます。

ペアリングの解除

ペアリングの解除

査定完了後は、再度ペアリング解除を行います



チェック用端末とのペアリング解除を忘れると、再度アクティベーションロック状態となりますのでご注意ください。

第1章 Apple Watch 買取

買取時に必要な物

アクティベーションロック (ペアリングエラー) の確認のために iPhone が必要!

買取現場で個人の iPhone をお持ちの方は、それでも大丈夫ですが、可能であれば中古 (WIFI 利用) で大丈夫ですので、6S 以降の機種を 1 台店舗にご用意ください。

注意点

- iPhone は最新バージョンにする。
- Bluetooth を ON にしておく。
- 店舗の WIFI に接続しておく。



中古携帯のリユース
Reuse

最新の買取価格/お取引のご案内/買取申込書のダウンロード

中古携帯のリユース
<https://r-keitai.jp>



テレ家

テレホンカードの買取

テレ家
<https://tele-ca.com>



Reuse SYSTEM

携帯/宝石/お酒/アパレル他 買取査定サポートシステム

リユースシステム
<https://j-reuse.info/>

KauBuy

リユース業界の買取・販売応援情報サイト

カウバイ
<https://reuse.r-keitai.jp>

携帯買取に関するお問い合わせ

中古携帯のリユース（法人様用）



テレホンカード買取に関するお問い合わせ

テレ家

